

Data driven decision making in tourism – case study Hungary

Dr. Marta Fazekas, PhD, Program Director of the Hungarian Tourism Agency

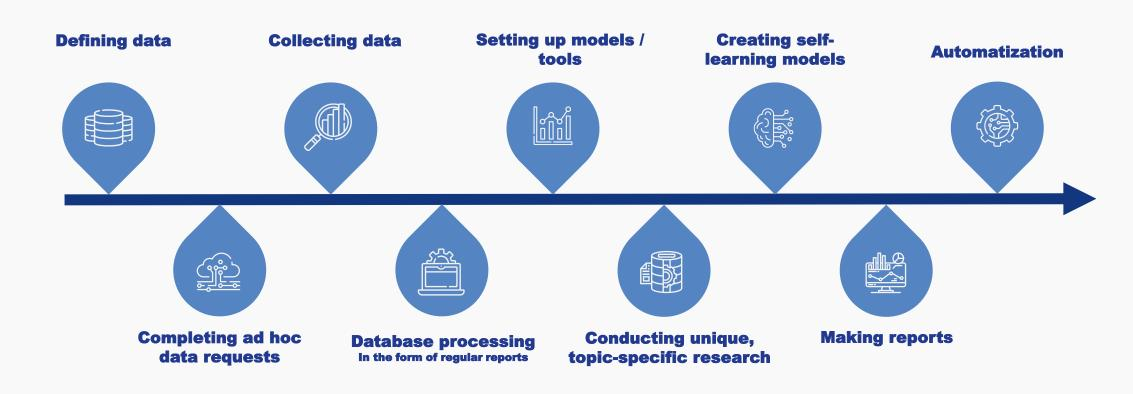


Data-driven Tourism Management

Objective of the project

- Seeing / understanding precisely what is going on in the sector
- Predicting
- Making impact studies (ex post and ex ante)













SOURCE OF DATA



National Tourism Data Supply Centre (NTDSC)



Data from tourism applications



Search



Cell phone data



Expenditures



Online cash register data



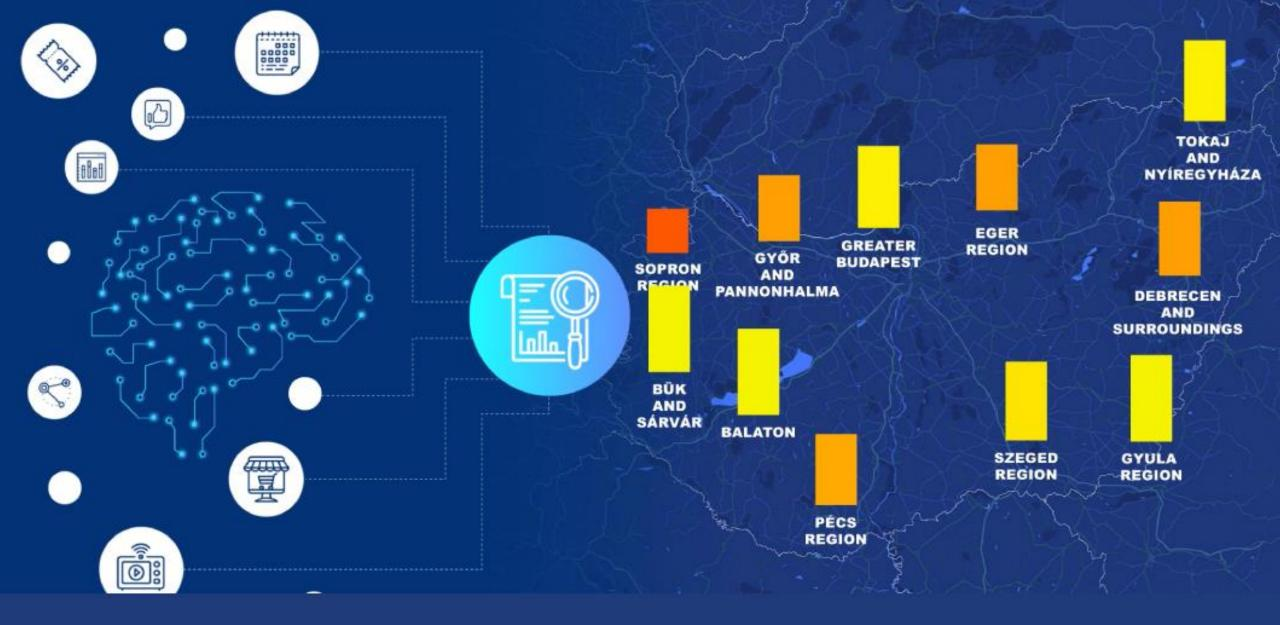
Social Media Listening



International research



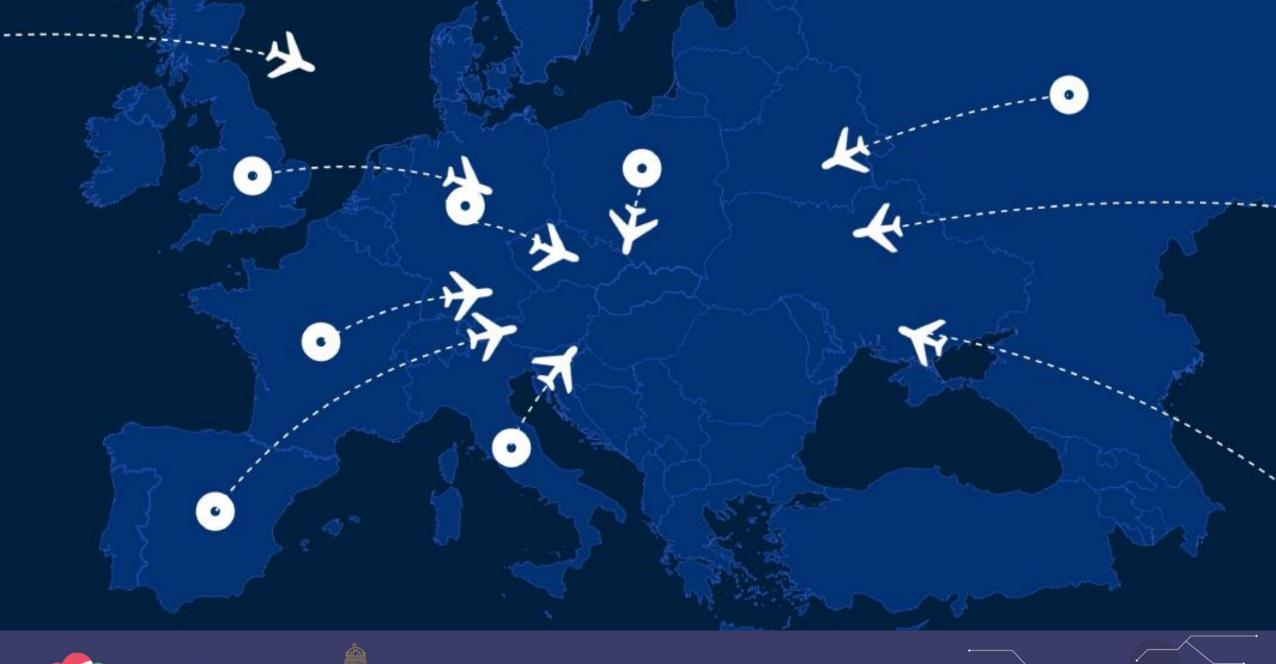
Airport data

















PRE-BOOKINGS PROGNOSIS CAMPAIGN LAUNCH BOOKINGS **JANUARY** MAY SEPTEMBER DECEMBER



















REPORTING SYSTEM















Tényadatok (2022.08.01. - 08.31.)

MEGNEVEZÉS	SAJ	AT ② ZALAKAR	s ⑦	ZALA MEGYE ?	BALATON ?
Adatszolgáltatási napok száma		31/31			
Vendégforgalmi adatok					
Vendégek száma	①	876 db	8711 db	30 230 db	89 835 di
Vendégéjszakák száma	②	2 978 db	30896 db	105810 db	305354 di
Átlagos tartózkodási idő	②	3,4 éj	3,5 éj	3,5 éj	3,4 6
Bevételi adatok					
Szoba bruttó átlagár (szállásdíj/kiadott szobák)	②	19 246 Ft	26827 Ft	20720 Ft	33432 F
Átlag bruttó bevétel 1 vendégre vetítve	①	51964 Ft	63 339 Ft	46054 Ft	65 976 F
Átlag bruttó bevétel 1 vendégéjszakára vetítve	②	15 284 Ft	17858 Ft	13157 Pt	19410 F
REVPAR (szállásdíj / kiadható szobák)	②	14 043 Ft	21 619 Ft	14687 Ft	24378 F
TREVPAR (összes szállodai árbevétel / kiadható szobák)	②	27 841 Ft	36325 Ft	21720 Ft	33 107 F
Kapacitás adatok					
Szálláshelyek száma	⑦	1 db	8 db	41 db	103 di
Kiadott szobák száma	②	1 193 db	12065 db	44367 db	127857 d
Kjadható szobák száma	②	1635 db	14971 db	62 592 db	175346 d
Kiadott férőhelyek száma	②	2 2 9 2 db	30896 db	105810 db	305 354 di
Kiadható férőhelyek száma	⑦	4 494 db	34007 db	161 095 db	442 227 d
Szobakapacitás-kihasználtság (kiadott szobák/ kiadható szobák)	⑦	72,9 %	80,6%	70,9 %	72,99
Férőhely kihasználtság (kiadott férőhelyek / kiadható férőhelyek)	②	66,6 %	90,9%	65,7 %	69 9
Top 3 küldőpiac					
Külföldiek aránya	②	33,6 %	11,4%	20,9 %	22,89
Тор1	②	Szlovákia	Szlovákia	Szlovákia	Szlováki
Top2	①	Románia	Csehország	Németország	Németorszá
Top3	7	Csehország	Németország	Csehország	Ausztria

- PRE-BOOKINGS
- COMPARISON BETWEEN CATEGORIES
- SOURCE MARKETS







Thank you for your attention!